家庭学習の手引き　5年

【面積】　　しっかりコース

学習のふりかえり　　名前（　　）

ふりかえり	チェック（◎○△×）
1　自分の考えをつくり，ノートに書けましたか？	
2　進んで発表することができましたか？	
3　友達と協力して学習できましたか？	
4　今日の学習内容はよく分かりましたか？	

【分かったこと】

☆　三角形の面積の求め方を考えよう。

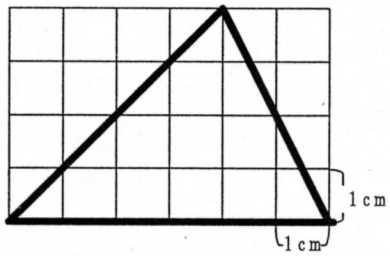

今までに習った形に変形して三角形の面積を求めましょう。

今までに習った形
正方形の面積＝１辺×１辺
長方形の面積＝たて×横
平行四辺形の面積＝底辺×高さ

【三角形の面積の求め方】三角形を何に変形しているか考えて見てね。

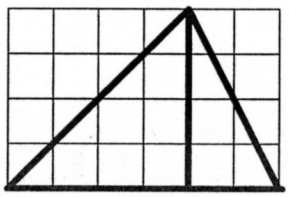

（式）

答え

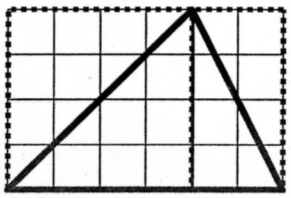

（式）

答え

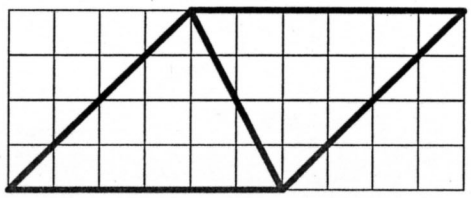

（式）

答え

三角形の面積は，　　や　　に変形させて計算することができる。

【自学の内容】

（　　）もう一度，教科書をおさらいする。ポイントをノートにうつす。
（　　）計算ドリル１８Ｐをする。①～⑤
（　　）自分で問題を作って解いてみる。
（　　）自分で発展させてみる。
（　　）その他[　　]