家庭学習の手引き　　４年　「三角形」①

名前（　　）

☆　学習のふりかえり

ふ　り　か　え　り	チェック（◎○△×）
1　今まで学習してきたことなどを使って，よく考えることができたか。	
2　自分の考えをきちんとノートやプリントに書けたか。	
3　進んで発表することができたか。	
4　今日の学習はよく分かったか。	

【分かったこと・思ったこと】

☆　学習のポイント

２つの辺の長さが等しい三角形を（　　）といいます。

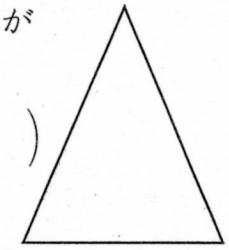

３つの辺の長さがみんな等しい三角形を（　　）といいます。

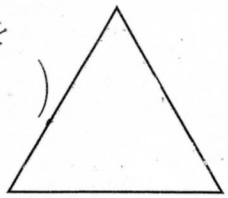

（　　）　（　　）

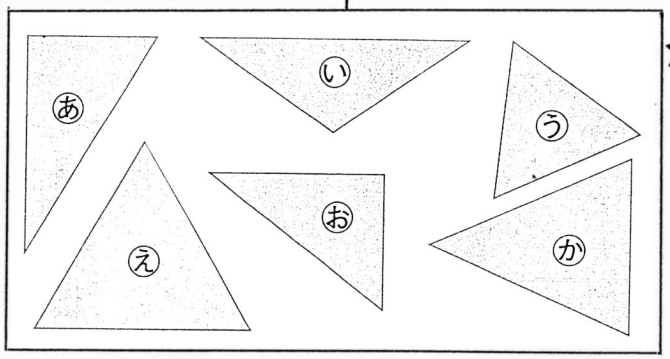

☆図の中から，上の三角形を見つけて，記号で答えましょう。

☆　自学の内容

（　　）おうちの人に「二等辺三角形や正三角形」の説明をする。

（　　）教科書Ｐ３をおさらいする。（大切なことをノートに写す）

（　　）算数の学習Ｐ１の問題をノートにする。

（　　）その他［　　］